

# タブレットを家庭で利用するために

鳥栖市立鳥栖小学校

## 1 【児童が学校でやっておくこと】

12月11日（金）まで

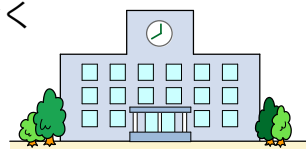
- タブレットに自分のIDとパスワードを入れて起動できるようになっておく

※IDとパスワードは一人一人に12月7日に配布しています。

- タブレットに入っている「クラスルーム（全員がメッセージを送り合えるソフト）」や

「ミーティング（全員の映像が見えるソフト）」を使えるようになっておく。

- タブレットを終了できるようになっておく。



## 2 【保護者にお家でやっていただくこと】 12月11日(金)～12月13日(日)の間

※ 12月11日（金） ご家庭にタブレットを持ち帰らせます。

☆ タブレットをインターネットにつなげてください。

ご家庭での作業イメージは、**4**をご覧ください。



## 3 【児童が（保護者様もいらっしゃれば一緒に）お家でやること】

**12月16日（水） 14:00～14:45**

上記の時間に、タブレットでクラスルームやミーティングを開き、映像や音声を受信できるか確認します。

（保護者様も一緒にあれば、一緒にご確認ください。）学校から映像を配信します。

「ミーティング（全員の映像が見えるソフト）」を使って、担任とやりとりをします。

担任とのやりとりのイメージは、**5**をご覧ください。



※ **2**の作業がこの日までに完了しなかったところは、12月14日(月)に確認します。

**3**の担任とのやりとりがうまくいかなかったところは、12月17日(木)に確認します。

12月11日（金）から12月13日（日）の間に

4

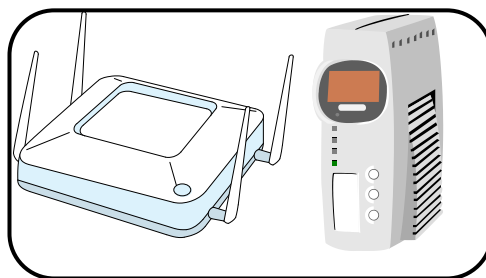
AかBの方法でインターネットにつなげてください。

ご自宅に Wi-Fi 環境が必要です。

Wi-Fi ルーター、又はアクセスポイント(呼び方は様々です)  
があるかどうか、ご確認ください。

(有線 LAN だけではつながりません。Wi-Fi (無線 LAN) が必要です。)

A ある場合




B ない場合

①パスワードを確認

(ルーター本体にパスワードが  
貼ってあります。)

②パスワードをタブレットに入力

(入力の仕方は、資料2 参照)



※有線 LAN ではつながりません。

③インターネットへの接続を確認 (完了)

自宅 Wi-Fi ではインター  
ネットに接続できない。

B ない場合 へ

①市教委が提供する「モバイルルーター」  
を入手して利用する。

(※入手の仕方は、資料1 参照)

[12月15日までに入手してください。]

②「モバイルルーター」を電源につなぎ、  
タブレットを開く。

(※接続の仕方は、資料3 参照)

③インターネットへの接続を確認 (完了)

借用した「モバイルルーター」  
を使って、インターネットに接続  
できない。

12月14日（月）学校へ状況を連絡


12月16日（水） 14:00 ～ 14:45

5


学校とのやりとりができるか、確認してください。

【担任】

ミーティングを使って、担任が自分の様子を Live 配信します。




【学校】



【児童】（クラスルームからミーティングを開き）  
担任の映像を見たり、音声での呼びかけを聞いたり  
することができ、返事をしたら、完了です。

（資料 4-1 と資料 4-2 参照）



【ご家庭】

（保護者の方もいらっしゃれば、一緒をお願いします。）